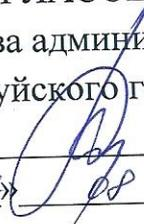


«СОГЛАСОВАНО»

Глава администрации
Валуйского городского округа


_____ А.И. Дыбов
«14» _____ 2020 г.

«УТВЕРЖДАЮ»

Заведующий МДОУ детский сад

№ 9 комбинированного вида
города Валуйки Белгородской
области



_____ Е.М. Кунцева
_____ 2020 г.

«СОГЛАСОВАНО»

Начальник ОГИБДД ОМВД России
по Валуйскому городскому округу


_____ Ю.Ю. Багров
«14» _____ 2020 г.

ПАСПОРТ

дорожной безопасности образовательной организации

муниципального дошкольного образовательного учреждения

детский сад № 9 комбинированного вида

города Валуйки Белгородской области

г.Валуйки,

2020 г.

Общие сведения

Муниципальное дошкольное образовательное учреждение детский сад № 9
комбинированного вида города Валуйки Белгородской области

Тип ОО	дошкольное образовательное учреждение
Юридический адрес:	309994, Белгородская область, г. Валуйки, ул. Курячего, д.9.
Фактический адрес:	309994, Белгородская область, г. Валуйки, ул. Курячего, д.9.
Руководители ОО: Заведующий	Кунцева Е.М. 8(47236) 5-48-33; 89155221192
Воспитатели МДОУ	Кулик Е.А., тел. 89205502717 Посохова Н.А., тел.89045331702 Соболь Н.М., тел. 89040819179 Тарасова Е.Ю., тел.89102219379 Нудная О.В., тел.89524216820 Козмина И.П., тел. 89045304378 Кузнецова Н.П., тел.89507161520 Телущенко Н.Л. , тел.89087847177
Ответственные работники муниципального органа образования	Главный специалист управления образования администрации Валуйский городской округ Бут А.В. 8(47236) 3-07-59; 89205877557
Ответственные от Госавтоинспекции:	Начальник ОГИБДД ОМВД России по г. Валуйскому городскому округу 3-32-70
	Государственный инспектор дорожного надзора ОГИБДД ОМВД России по Валуйскому городскому округу Шацкий А.В.
Ответственные работники за мероприятия по профилактике детского травматизма:	воспитатели детского сада

Кулик Е.А., тел. 89205502717
Посохова Н.А., тел.89045331702
Соболь Н.М., тел. 89040819179
Тарасова Е.Ю., тел.89102219379
Нудная О.В., тел.89524216820
Козмина И.П., тел. 89045304378
Кузнецова Н.П., тел.89507161520
Телущенко Н.Л. , тел.89087847177

Руководитель или ответственный
работник дорожно-эксплуатационной
организации, осуществляющей
содержание УДС:

ООО «БЕЛГОРОДДОРСТРОЙ»
ген. директор Дарчинян Марат
Размикович
раб. тел. 8 (4722) 22-76-96
8(4722) 22-76-71

Количество воспитанников: 152 (сто пятьдесят два)

Наличие уголка БДД : имеется

Наличие класса по БДД: нет

Наличие автогородка (площадки) по БДД: имеется

Режим работы в ОО: с 07-00ч. до 19-00ч.

Телефоны оперативных служб
Полиция 8(47236) 3-31-75
Пожарная часть 112 8(47236) 3-76-02
Больница 8(47236) 3-24-00

Содержание

I Общие сведения, условные обозначения

1.1 План-схемы ДОУ.

1. План-схема расположения ДОУ на местности
2. План-схема района расположения образовательного учреждения, пути движения транспортных средств и детей. .
3. Схема расположения дорожного движения в непосредственной близости от образовательного учреждения с размещением соответствующих технических средств, маршруты движения детей и расположение парковочных мест.
4. Маршруты движения организованных групп детей от образовательной организации к игровой площадке.
5. Места посадки-высадки пассажиров и рекомендуемые пути передвижения детей по территории образовательного учреждения.
6. План-схема пути движения транспортных средств и детей при проведении дорожных ремонтно-строительных работ вблизи образовательной организации.

II. Организация работы по профилактике детского дорожно-транспортного травматизма

1. Основные направления работы по предупреждению детского дорожно-транспортного травматизма
2. План проведения мероприятий, направленных на профилактику детского травматизма
3. Памятка родителям при составлении безопасного маршрута дошкольников.
4. Памятки родителям по обучению детей правилам дорожного движения
Памятка дошкольнику по безопасному поведению на дороге.

Организация работы по профилактике детского дорожно-транспортного травматизма

Вопрос организации работы по профилактике детского дорожно-транспортного травматизма на сегодняшний день остается одним из самых важных. Это обусловлено трагической статистикой.

Необходимо осознавать, что количество несчастных случаев на дороге в нашей стране во много раз превышает показатели развитых стран. А анализ статистических данных о состоянии детского дорожно- транспортного травматизма показал необходимость акцентирования внимания всего педагогического коллектива на такой приоритетной задаче, как охрана жизни и здоровья детей. Решение этой задачи предполагает формирование у обучающихся устойчивых навыков безопасного поведения на улицах и дорогах с помощью изучения Правил дорожного движения и их практической отработки в повседневной деятельности.

Работа по профилактике детского дорожно- транспортного травматизма в МДОУ детский сад № 9 комбинированного вида г.Валуйки Белгородской области строится согласно утвержденному плану на год. Непосредственно образовательная деятельность по правилам дорожного движения проводится с детьми старшей, подготовительной и разновозрастной логопедической групп не менее одного раза в месяц, включая темы по безопасности дорожного движения. На протяжении года ведется информационно- разъяснительная работа с родителями, примером этому проведенные родительские собрания. Ведущей деятельностью дошкольников является игра, необходимо уделять особое внимание освоению ПДД нашими воспитанниками именно через различные виды игр: дидактические, подвижные, настольно – печатные, сюжетно – ролевые: «Весёлая улица», «Транспорт», «Мы - автолюбители», «По дороге в детский сад», «В автобусе», «Перекрёсток».

УТВЕРЖДЕНО:
Заведующий МДОУ детский сад № 9
комбинированного вида
города Валуйки Белгородской области
_____ / Е.М. Кунцева

Положение о комиссии "За безопасность дорожного движения"

1. Общие положения

1. Общие положения

1.1. Комиссия «За безопасность дорожного движения» создаётся в рамках общего родительского собрания, который является органом самоуправления ДОУ.

1.2. Положение о комиссии «За безопасность дорожного движения» принимается на общем родительском собрании.

1.3. В состав комиссии «За безопасность дорожного движения» могут быть избраны родители. Комиссия «За безопасность дорожного движения» избирается сроком на один год.

1.4. Комиссию «За безопасность дорожного движения» возглавляет председатель, которого избирают на своем заседании члены общего родительского собрания.

1.5. В состав комиссии «За безопасность дорожного движения» педагогический совет образовательного учреждения кооптирует одного из членов администрации образовательного учреждения. Также в её состав могут быть включены представители заинтересованных ведомств (всего в составе комиссии должно быть не менее 5 человек). (список комиссии прилагается)

1.6. В своей работе комиссия «За безопасность дорожного движения» руководствуется теми же законами, что и образовательное учреждение, и настоящим Положением.

2. Основные задачи и функции

2.1. Совершенствование условий учебно-воспитательного процесса:

- защита интересов воспитанников и их родителей;
- совершенствование учебно-материальной базы;
- помощь педагогическому коллективу в проведении общих тематических мероприятий;

— помощь в подготовке образовательного учреждения к новому учебному году.

2.2. Организация работы с родителями по педагогическому всеобучу.

2.3. Оказание помощи администрации образовательного учреждения:

— в организации и проведении общих родительских собраний (по вопросам предупреждения детского дорожно-транспортного травматизма);

— в привлечении родителей-профессионалов (водителей, сотрудников ГАИ-ГИБДД и т.д.) к проведению тематических лекций, бесед и экскурсий;

— в решении вопросов организации дорожного движения в районе образовательного учреждения;

— в работе с родителями по предупреждению правонарушений среди дошкольников.

2.4. Внесение предложений образовательному учреждению о выделении внебюджетных средств на оснащение тематических мероприятий, развивающей среды ДОУ.

3. Права комиссии «За безопасность дорожного движения» и организация работы.

Комиссия «За безопасность дорожного движения» имеет право:

3.1. Обращаться с запросами и предложениями к администрации образовательного учреждения и органам самоуправления и получать информацию о принятых мерах.

3.2. Получать достоверную информацию о решениях, которые принимают администрация и органы самоуправления, касающихся жизни и деятельности всего коллектива ДОУ.

3.3. Обсуждать локальные акты образовательного учреждения.

3.4. Вызывать на заседания комиссии родителей и воспитанников по решению родительского комитета.

3.5. Выносить общественные порицания родителям, не занимающимся воспитанием детей в семье.

3.6. Посылать благодарственные письма родителям воспитанников за хорошее воспитание ребенка, за активную помощь в проведении массовых мероприятий и т.д.

3.7. Обсуждать «Правила поведения воспитанников» и «Положение о правах и обязанностях воспитанников, мерах поощрения и дисциплинарного взыскания». Вносить предложения по этим вопросам на рассмотрение общего собрания образовательного учреждения.

3.8. Председатель комиссии «За безопасность дорожного движения» является членом педагогического совета образовательного учреждения и имеет право присутствовать и высказывать свою точку зрения на его заседаниях.

3.9. Комиссия вправе поставить вопрос об отзыве из состава и замене членов комиссии, которые не принимают участие в её работе.

3.10. Комиссия «За безопасность дорожного движения» принимает годовой план работы, который согласуется с заведующим образовательного учреждения.

3.11. Комиссия проводит свои заседания в соответствии с годовым планом работы, но не реже одного раза в квартал.

3.12. Решения считаются правомочными, если на заседании присутствовало не менее половины членов комиссии.

3.13. Решения принимаются открытым голосованием простым большинством голосов.

3.14. Председатель комиссии отчитывается в работе комиссии перед общим родительским собранием образовательного учреждения.

4. Делопроизводство

4.1. Комиссия «За безопасность дорожного движения» ведет протоколы своих заседаний. Протоколы пишет секретарь, избранный комиссией.

4.2. Протоколы записываются в книге протоколов комиссии. Каждый протокол подписывается председателем комиссии и секретарём.

4.3. Протоколы хранятся в делах образовательного учреждения.

УТВЕРЖДЕНО:
Заведующий МДОУ детский сад № 9
комбинированного вида
города Валуйки Белгородской области
_____ / Е.М. Кунцева

Список комиссии «За безопасность дорожного движения»

№ п/п	Фамилия Имя Отчество	Должность
1	Кунцева Елена Михайловна	заведующий МДОУ
2	Телущенко Наталья Леонидовна	воспитатель
3	Покусаева Наталья Олеговна	родитель, председатель родительского совета
4	Пивнева Наталья Владимировна	родитель
5	Лемзяков Павел Иванович	родитель

УТВЕРЖДЕНО:
Заведующий МДОУ детский сад № 9
комбинированного вида
города Валуйки Белгородской области
_____ / Е.М. Кунцева

Основные направления работы МДОУ детский сад № 9 комбинированного вида
города Валуйки Белгородской области
по безопасности детского дорожно - транспортного травматизма
в 2020-2021 уч.г.

Цели и задачи

1. Сохранение жизни и здоровья детей.
2. Создание необходимых условий для обеспечения непрерывного воспитательного процесса в области безопасности дорожного движения.
3. Создание у детей стереотипов безопасного поведения на улице.
4. Обучение основам транспортной культуры.
5. Привлечение внимания общественности к проблеме безопасности на дороге.

Ожидаемый результат

- Совершенствование профилактической работы по ПДД в детском саду;
- формирование навыков правильного поведения детей;
- предотвращение детского дорожно-транспортного травматизма.

Направление деятельности

- Беседы, познавательные игры;
- конкурсы рисунков, плакатов, стихотворений;
- совместная работа с учреждениями здравоохранения и ГИБДД;
- знакомство воспитанников по оказанию первой медицинской помощи.

Организационная работа

- Обновление уголков безопасности;
- организация проведения игр и мероприятий по ПДД.

Инструктивно- методическая работа

- Проведение совещаний для педагогов, родителей по ПДД;
- консультации для педагогов, родителей, воспитанников;
- разработка методических рекомендаций;
- распространение информационных листков;
- обновление инструкций по проведению инструктажа с детьми о безопасности дорожного движения.

Массовая работа

- Проведение конкурсов, праздников, соревнований по ПДД;
- тестирование по ПДД;
- конкурсы частушек, рисунков, аппликаций;

- соревнования юных велосипедистов;
- проведение бесед по профилактике ДДТТ.

Запланированные мероприятия

Месячник по проведению Всероссийской операции «Внимание дети».

Составление маршрута движения воспитанников из дома в детский сад и обратно.

День здоровья. День защиты детей.

Административное совещание «Об организации профилактической работы в детском саду с детьми по ПДД».

Обновление уголков безопасности «Дети и дорога».

Встреча с сотрудником ОГИБДД.

Обновление уголков безопасности «Дети и дорога».

Распространение листовок и брошюр по ПДД

Месячник по ПДД (осень).

Родительские собрания по вопросам профилактики ДТП.

УТВЕРЖДЕНО:
Заведующий МДОУ детский сад № 9
комбинированного вида
города Валуйки Белгородской области
_____ / Е.М. Кунцева

**Методическая база детского сада по ПДД
учебные пособия, журналы, газеты по ПДД**

1. С. Л. Волков «Правила дорожного движения»
2. В.М. Лиходеев «Светофор»
3. Т.А. Шорыгина «Беседы о правилах дорожного движения»
4. О.В. Старцев «Школа дорожных наук»
5. Л.А. Вдовиченко «Ребенок на улице».
6. Т.И. Данилова Программа «Светофор»
7. Т.Г. Кобзева «Правила дорожного движения. Беседы»
8. Л.Б. Поддубная. «Правила дорожного движения. Старший возраст.»
9. Буклет. Знаки безопасности.
10. Плакаты:
 - Знаки безопасности.
 - Правила поведения на дороге.
 - Правила дорожного движения.
 - Правила дорожного движения знают все без исключения.
11. Газета «Добрая дорога»

Электронные версии фильмов по ПДД

1. Безопасность на улицах и дорогах
2. Азбука пешехода
3. «Смешарики» и Светофор

УТВЕРЖДЕНО:
Заведующий МДОУ детский сад № 9
комбинированного вида
города Валуйки Белгородской области
_____ / Е.М. Кунцева

План
проведения мероприятий, направленных на профилактику детского травматизма
на улицах и дорогах Российской Федерации
на 2020-2021 учебный год
в МДОУ детский сад № 9 комбинированного вида города Валуйки
Белгородской области

№	Мероприятие	Сроки	Ответственные
1	Родительское собрание	Сентябрь	Старший воспитатель, Сотрудник ОГИБДД
2	Педагогический совет	Сентябрь	Старший воспитатель, Сотрудник ОГИБДД
3	Анкетирование родителей по вопросам безопасности дорожного движения	Октябрь	Воспитатели, Сотрудник ОГИБДД
4	Выставка плакатов по предупреждению детского травматизма	В течение года	Воспитатели , Сотрудник ОГИБДД
5	Месячник по ПДД	Ноябрь	Воспитатели, ст. воспитатель, Сотрудник ОГИБДД
6	Встречи с работниками ГИБДД	В течение года	Заведующий, воспитатели, Сотрудник ОГИБДД
7	Работа с воспитанниками	Декабрь	Воспитатели, ст. воспитатель, Сотрудник ОГИБДД
8	Конкурс рисунков «Дети и дорога»	Февраль	Воспитатели, ст.в оспитатель, Сотрудник ОГИБДД
9	Праздники, развлечения, досуги по ПДД	Март	Воспитатели, ст. воспитатель, Сотрудник ОГИБДД
10	Выставка печатной продукции по теме «Безопасность на дороге»	Апрель	Воспитатели, ст. воспитатель, Сотрудник ОГИБДД
11	Смотр-конкурс пособий по обучению детей правилам дорожного движения	Март	Воспитатели, Сотрудник ОГИБДД
12	Экскурсии по ознакомлению детей с правилами дорожного движения	Май	Воспитатели, Сотрудник ОГИБДД
13	Непосредственная образовательная деятельность по темам, касающимся профилактики детского травматизма на дорогах	В течение года	Воспитатели, Сотрудник ОГИБДД
14	Работа с педагогами	Ежекварталь но	Ст. воспитатель, Сотрудник ОГИБДД

УТВЕРЖДЕНО:
Заведующий МДОУ детский сад № 9
комбинированного вида
города Валуйки Белгородской области
_____ / Е.М. Кунцева

**План
работы воспитателей на 2020-2021 учебный год
по профилактике детского дорожно-транспортного травматизма
МДОУ детский сад № 9 комбинированного вида города Валуйки
Белгородской области**

Мероприятие	Сроки проведения	Ответственный
Консультация для родителей на тему: «Воспитание у детей навыков безопасного поведения на улицах и дорогах».	Сентябрь	Воспитатели Сотрудник ОГИБДД
Неделя безопасности дорожного движения (совместно с сотрудниками ГИПДД)	Сентябрь	Воспитатели Сотрудник ОГИБДД
Общие родительские собрания с инспектором ГИБДД <i>(рассказ о правилах перевозки детей)</i> .	Октябрь Февраль Май	Воспитатели Сотрудник ОГИБДД
Акция «День пожилого человека» с вручением листовок	Октябрь	Воспитатели Сотрудник ОГИБДД
Подготовка детей к участию в конкурсе «Светофор-наш лучший друг». Памятки «Светоотражатели».	Ноябрь	Воспитатели Сотрудник ОГИБДД
Развлечение ,посвященное Дню полиции с приглашение сотрудников ОВД.	Ноябрь	Воспитатели Сотрудник ОГИБДД
Акция «День памяти жертв ДТП» с вручением листовок	Каждое третье воскресенье ноября	Воспитатели Сотрудник ОГИБДД
Выставка творческих работ по ПДД «Зимняя дорога и Мы». Консультация «Безопасность детей в новогодние праздники и каникулы».	Декабрь	Воспитатели Сотрудник ОГИБДД
Акция «Шагающий автобус»	Декабрь	Воспитатели Сотрудник ОГИБДД
Консультация «Правила поведения при гололёде».	Январь	Воспитатели Сотрудник ОГИБДД
Анкетирование родителей на тему: «Где и как переходить улицу».	Февраль	Воспитатели Сотрудник ОГИБДД
Акция «Знай правила дорожного	Февраль	Воспитатели

движения» с вручением листовок		Сотрудник ОГИБДД
Папки-передвижки для родителей: 1. Пешеходы, двигайтесь на встречу безопасности. 2. Водители, двигайтесь на встречу безопасности.	Март	Воспитатели Сотрудник ОГИБДД
Спортивный досуг с участием сотрудников ГИПДД	Март	Воспитатели Сотрудник ОГИБДД
Привлечение родителей к оформлению выставки детских рисунков «Дорога не место для игр».	Апрель	Воспитатели Сотрудник ОГИБДД
Акция «Пристегни самое дорогое»с вручением листовок	Апрель	Воспитатели Сотрудник ОГИБДД
Акция «Уроки велокультуры»	Май	Воспитатели Сотрудник ОГИБДД
Функционирование «Родительского патруля»	Ежедневно согласно «Положению о Родительском патруле»	Родители Сотрудники ОГИБДД

Ознакомлены:

Кулик Е.А.
Соболь Н.М.
Кузнецова Н.П.
Тарасова Е.Ю.
Козмина И.П.

Посохова Н.А.
Телущенко Н.Л.
Нудная О.В.

УТВЕРЖДЕНО:
Заведующий МДОУ детский сад № 9
комбинированного вида
города Валуйки Белгородской области
_____ / Е.М. Кунцева

**План
взаимодействия с воспитанниками на 2020 – 2021 учебный год
по профилактике детского дорожно-транспортного травматизма
МДОУ детский сад № 9 комбинированного вида города Валуйки
Белгородской области**

№	Мероприятие	Сроки проведения	Ответственный
	<p>Тема: Введение в ПДД</p> <ol style="list-style-type: none">1. Развлечение на тему: «Азбука безопасности».2. Викторина «Дорожная азбука».3. Экскурсии и целевые прогулки с детьми:<ul style="list-style-type: none">• по улицам (виды транспорта);• к перекрестку (пешеходный переход);• к остановке пассажирского транспорта	Сентябрь	Воспитатели, представители администрации, УУП и ОГИБДД
	<p>Тема: «Знакомство с улицей»</p> <ol style="list-style-type: none">1. Беседа с детьми на тему «Где и как переходить улицу».2. Выставка детских рисунков «Что о безопасности узнали, то в рисунках рассказали».3. Просмотр видеofilьма «Детям о правилах дорожного движения».4. Экскурсии и целевые прогулки с детьми:<ul style="list-style-type: none">• по улицам (виды транспорта);• к перекрестку (пешеходный переход);• к остановке пассажирского транспорта	Октябрь	Музыкальный руководитель Воспитатели, представители администрации, УУП и ОГИБДД
	<p>Тема: «Как вести себя на улице»</p> <ol style="list-style-type: none">1. Общее родительское собрание с инспектором ГИБДД (<i>рассказ о правилах перевозки ребенка</i>).2. Обыгрывание ситуаций «Как вести себя, если...»3. Чтение художественной литературы, рассматривание картин, иллюстраций, заучивание стихов о ПДД.4. Сюжетно-ролевая игра «Мы по улице идём».5. Подготовка детей к участию в конкурсе «Светофор- наш лучший друг».6. Экскурсии и целевые прогулки с детьми:<ul style="list-style-type: none">• по улицам (виды транспорта);	Ноябрь	Воспитатели, представители администрации, УУП и ОГИБДД

	<ul style="list-style-type: none"> • к перекрестку (пешеходный переход); • к остановке пассажирского транспорта 		
	<p>Тема: «Мы – пешеходы»</p> <ol style="list-style-type: none"> 1. Спортивное развлечение на улице «Зимние забавы». 2. Просмотр мультфильмов «Медвежонок на дороге», «Лунтик учит правила», «Зай и Чик», «Зимние приключения зебрёнка» и т.д. 3. Игры – ситуации на тему «Мы – пешеходы». 4. Отгадывание загадок по ПДД, обыгрывание ситуаций на дороге. 5. Выставка творческих работ по ПДД «Зимняя дорога и Мы». 6. Экскурсии и целевые прогулки с детьми: <ul style="list-style-type: none"> • по улицам (виды транспорта); • к перекрестку (пешеходный переход); • к остановке пассажирского транспорта 	Декабрь	Воспитатели, представители администрации, УУП и ОГИБДД
	<p>Тема: «Мы – пассажиры»</p> <ol style="list-style-type: none"> 1. Прогулка на остановку, наблюдение за транспортом, за пассажирами (старшая и подготовительная группы). 2. Просмотр мультфильма «Аркадий Паровозов спешит на помощь – опасные игры зимой». 3. Познавательная игра – КВН «Добрый путь» (подготовительная группа). 4. Беседа «Как вести себя в общественном транспорте». 5. Рассматривание иллюстраций, обсуждение различных ситуаций поведения пассажиров. 6. Экскурсии и целевые прогулки с детьми: <ul style="list-style-type: none"> • по улицам (виды транспорта); • к перекрестку (пешеходный переход); • к остановке пассажирского транспорта 	Январь	Воспитатели, представители администрации, УУП и ОГИБДД
	<p>Тема: «Нужно слушаться без спора указаний светофора»</p> <ol style="list-style-type: none"> 1. Выставка рисунков «Мой друг - светофор». 2. Просмотр мультфильмов: «Дядя Стёпа», «Озорная семейка – Правила движения (из мультфильма «Белка и Стрелка: Озорная семейка»). Обучающая серия мультфильма про машинки «Робокар Поли – ПДД» - ПЕРЕБЕГАТЬ ДОРОГУ ОПАСНО! 3. Музыкальное развлечение «В страну Светофорию». 4. Чтение художественной литературы, рассматривание картин, иллюстраций, заучивание стихов про светофор. 5. Дидактические игры: «Собери светофор», «Машины и светофор», «Украшь улицу» и др. 	Февраль	Музыкальный руководитель Воспитатели, представители администрации, УУП и ОГИБДД

	<p>6. Экскурсии и целевые прогулки с детьми:</p> <ul style="list-style-type: none"> • по улицам (виды транспорта); • к перекрестку (пешеходный переход); • к остановке пассажирского транспорта 		
	<p>Тема: Мы – будущие водители»</p> <ol style="list-style-type: none"> 1. Знакомство с дорожными знаками. Рассказать о труде водителя дорожного движения. Беседа о транспорте. Какие бывают машины. 2. Дидактическая игра «Четвёртый лишний». 3. Самостоятельная игровая деятельность: игры в группе «Построим улицу». 4. Рассматривание и раскрашивание изображений различных транспортных средств. 5. Аппликация «Транспорт». 6. Экскурсии и целевые прогулки с детьми: <ul style="list-style-type: none"> • по улицам (виды транспорта); • к перекрестку (пешеходный переход); • к остановке пассажирского транспорта 	Март	Воспитатели, представители администрации, УУП и ОГИБДД
	<p>Тема: «Где можно играть»</p> <ol style="list-style-type: none"> 1. Просмотр видеофильма «Детям о ПДД». 2. Музыкально-спортивный праздник «Азбука дорожного движения». 3. Литературный калейдоскоп «Красный, жёлтый, зелёный». 4. Выставка детских рисунков « Дорога не место для игр». 5. Сюжетно-ролевая игра «Улица». 6. Экскурсии и целевые прогулки с детьми: <ul style="list-style-type: none"> • по улицам (виды транспорта); • к перекрестку (пешеходный переход); • к остановке пассажирского транспорта 	Апрель	Музыкальный руководитель Воспитатели, представители администрации, УУП и ОГИБДД
9.	<p>Тема: «Мы соблюдаем правила дорожного движения»</p> <ol style="list-style-type: none"> 1. Родительское собрание на тему: «Правила безопасного поведения на дорогах для пешеходов. Водители и пешеходы, двигайтесь навстречу безопасности (по группам). 2. Просмотр мультфильмов Смешарики «Азбука безопасности». 3. Составление детьми рассказов «Что я видел на улице, когда шёл (ехал) в детский сад. 4. Экскурсии и целевые прогулки с детьми: <ul style="list-style-type: none"> • по улицам (виды транспорта); 	Май	Воспитатели, представители администрации, УУП и ОГИБДД

	<ul style="list-style-type: none">• к перекрестку (пешеходный переход);• к остановке пассажирского транспорта		
--	--	--	--

Ознакомлены:

Кулик Е.А.

Соболь Н.М.

Кузнецова Н.П.

Тарасова Е.Ю.

Нудная О.В.

Козмина И.П.

Посохова Н.А.

Телущенко Н.Л.

УТВЕРЖДЕНО:
Заведующий МДОУ детский сад № 9
комбинированного вида
города Валуйки Белгородской области
_____ / Е.М. Кунцева

**План
взаимодействия с педагогами на 2020 – 2021 учебный год
по профилактике детского дорожно-транспортного травматизма
МДОУ детский сад № 9 комбинированного вида города Валуйки
Белгородской области**

№	Мероприятие	Сроки	Ответственные
1	Самоанализ педагогов «Что я знаю о ПДД»	сентябрь	педагоги
2	Проведение инструктажей по обучению дошкольников ПДД	октябрь	заведующий МДОУ Рощупкина О.И.
3	Консультация по организации предметно-развивающей среды в группах по обучению дошкольников ПДД	октябрь	
4	Круглый стол «Взаимодействие узких специалистов по обучению дошкольников дорожной грамоте»	ноябрь	педагоги
5	Консультация «Проектный метод обучения как эффективный способ формирования у детей знаний и навыков по ПДД»	декабрь	заведующий
6	Взаимоконтроль по группам «Оснащение педагогического процесса и наглядного материала по проблеме изучения ПДД»	январь	педагоги
7	Организация встреч с инспектором ОГИБДД, врачом - травматологом	февраль	заведующий
8	Методическая неделя «Грамотный пешеход»	март	педагоги
9	Методический калейдоскоп «Знакомство с педагогическим опытом других детских садов по обучению дошкольников ПДД»	апрель	педагоги
10	Диагностика уровня компетентности педагогов по «Дорожной грамоте»	май	заведующий

УТВЕРЖДЕНО:
Заведующий МДОУ детский сад № 9
комбинированного вида
города Валуйки Белгородской области
_____ / Е.М. Кунцева

**План
взаимодействия с родителями на 2020 – 2021 учебный год
по профилактике детского дорожно-транспортного травматизма
МДОУ детский сад № 9 комбинированного вида города Валуйки
Белгородской области**

№ п. п	Мероприятие	Сроки	Ответственные
1	Акция совместно с ОГИБДД «Автомобильному креслу – зеленый свет!»	сентябрь	педагоги, родительский совет
2	Общее родительское собрание «Этих случаев можно избежать»	октябрь	заведующий, сотрудник ОГИБДД председатель родительского совета
3	КВН «Мы – водители и пешеходы»	ноябрь	педагоги, родительский совет
4	Дискуссия «Актуальность в гололед на дороге вас спасет» (совместно с ОГИБДД)	декабрь	педагоги, родительский совет сотрудник ОГИБДД
5	Сотворчество родителей и детей «Уроки улицы» (рисование)	январь	педагоги, родительский совет
6	Консультация «Игры с детьми по ПДД»	февраль	педагоги групп
7	Советы «Маленькие пешеходы»	март	педагоги групп
8	Анкета «Осторожно – дорога!»	апрель	педагоги групп
9	Общее родительское собрание «Пример взрослого заразителен»	Май	педагоги групп, сотрудник ОГИБДД

Принято
на заседании педагогического совета
МДОУ детский сад № 9 комбинированного
вида города Валуйки Белгородской области
Протокол № ___ от « ____ » _____ 2019 г.

Утверждено
приказом от « ____ » _____ 2019 года № ___
Заведующий МДОУ детский сад № 9
комбинированного вида города Валуйки
Белгородской области
_____ Е.М. Кунцева

**ПОЛОЖЕНИЕ
О РОДИТЕЛЬСКОМ ПАТРУЛЕ
МУНИЦИПАЛЬНОГО ДОШКОЛЬНОГО ОБРАЗОВАТЕЛЬНОГО УЧРЕЖДЕНИЯ
ДЕТСКИЙ САД № 9 КОМБИНИРОВАННОГО ВИДА ГОРОДА ВАЛУЙКИ
БЕЛГОРОДСКОЙ ОБЛАСТИ**

1. Общие положения

1.1. Родительский патруль в МДОУ детский сад №9 комбинированного вида города Валуйки Белгородской области (далее - родительский патруль) является общественным органом, создаваемым на добровольной основе по инициативе родительского комитета.

1.2. Родительский патруль создается в МДОУ детский сад №9 комбинированного вида города Валуйки Белгородской области (далее - МДОУ) из числа родителей (законных представителей), членов семей, из которых дети посещают данное учреждение, выразивших согласие на участие в работе родительского патруля, а так же лиц, ответственных за организацию деятельности по профилактике ДДТТ в ДОУ.

1.3. Работу родительского патруля организует ответственный за работу по профилактике детского ДДТТ в МДОУ детский сад №9 комбинированного вида города Валуйки Белгородской области, координирует администрация учреждения.

1.4. Родительский патруль организует свою работу во взаимодействии с педагогическим коллективом учреждения, советом родителей МДОУ детский сад №9 комбинированного вида города Валуйки Белгородской области

1.5. Работа родительского патруля осуществляется в соответствии с Федеральным закон от 10.12.1995 N 196-ФЗ (ред. от 28.12.2013) "О безопасности дорожного движения". Родительский патруль в своей работе строго соблюдает нормы закона.

1.6. Администрация МДОУ содействует в организации работы родительского патруля. В учреждении выделяется место для уголка родительского патруля, где размещаются: Положение и приказ о родительском патруле, график выхода на патрулирование.

2. Цели и задачи родительского патруля

2.1. Цель родительского патруля - привлечь внимание общественности к ужасающим масштабам смертности и травматизма на дорогах, напомнить о необходимости строгого соблюдения правил дорожного движения.

Задачи родительского патруля:

- Привлечение внимания общественности к проблеме обеспечения безопасности дорожного движения несовершеннолетних.

- Внедрение новых эффективных форм работы с несовершеннолетними по формированию у них навыков безопасного поведения на улицах и дорогах.

- Вовлечение родителей в обучение несовершеннолетних безопасному поведению на дорогах;

3. Организация работы родительского патруля

3.1. Работа родительского патруля проводится по трём направлениям:

- контроль за использованием несовершеннолетними световозвращающих элементов в одежде;

- контроль за соблюдением правил перевозки детей в салонах легковых автомашин;

- контроль за соблюдением ПДД несовершеннолетними и взрослыми, сопровождающими детей, по пути следования в образовательную организацию и обратно.

3.2. Родительский патруль осуществляет патрулирование закрепленной территории, в период с 7.30 до 08.30. и с 17.00 до 17.30 не реже 1 раза в месяц, в соответствии с графиком.

3.3. Работа Родительского патруля проводится в соответствии с алгоритмом организации деятельности в зависимости от направленности мероприятия (приложение 1 «Контроль за соблюдением ПДД пешеходами и применением световозвращающих элементов». Приложение 2 «Контроль за соблюдением правил перевозки детей-пассажиров»).

3.4. Информацию об итогах патрулирования ответственный за организацию работы патруля представляет администрации МДОУ, делая запись в журнале учета рейдов родительского патруля.

3.5. Итоги работы Родительского патруля обсуждаются на заседаниях общешкольных родительских комитетов и доводятся до сведения родителей на родительских собраниях, а также размещаются на сайтах образовательных организаций.

4. Функции родительского патруля

4.1. Родительский патруль осуществляет патрулирование в районе образовательной организации.

4.2. Родительским патрулем выявляются причины и условия, способствующие совершению нарушений ПДД несовершеннолетними, взрослыми, сопровождающими детей, а также водителями транспортных средств, осуществляющих перевозку детей-пассажиров.

4.3. Родительским патрулем осуществляется проверка улично-дорожной сети в районе образовательной организации, выявляются недостатки в содержании улично-дорожной сети с последующей передачей информации руководству образовательной организации. Руководитель образовательной организации данную информацию доводит до сведения организации, обслуживающей улично-дорожную сеть в данном районе в соответствии с Паспортом дорожной безопасности.

4.4. Обеспечение безопасности ребенка-дошкольника, формирование навыков адекватного поведения в различных неожиданных ситуациях с целью предупреждения дорожно-транспортного травматизма.

5. Права родительского патруля.

5.1. Выявлять несовершеннолетних, совершивших нарушения ПДД.

5.2. Выявлять родителей (законных представителей), оказывающих своим поведением отрицательное влияние на несовершеннолетних, и вносить соответствующие предложения в уполномоченные органы о принятии в отношении них мер.

5.3. Родительский патруль имеет право фиксировать выявленные нарушения ПДД несовершеннолетними участниками дорожного движения, взрослыми, сопровождающими детей, а также водителями транспортных средств с помощью фото- видео- и звукозаписывающей аппаратуры. При этом Родительскому патрулю запрещено размещение в сети Интернет видеозаписей и фотоизображений, сделанных в ходе патрулирования, доступных для просмотра неопределенному кругу лиц, а так же показ посторонним лицам.

5.4. Родительский патруль имеет право проводить беседы с несовершеннолетними, допустившими нарушение ПДД, а также взрослыми участниками дорожного движения, сопровождающими детей и нарушившими ПДД.

6. Документация родительского патруля

6.1. Проведение патрулирования родительского патруля осуществляется в соответствии с графиком проведения рейдов. (Приложение 3)

6.2. Информация о проведенных выходах родительского патруля отражается в журнале учета рейдов, проведенных родительским патрулем (указываются № п/п, дата и время проведения, тема, Ф.И.О. участников рейда, результаты проведения рейда). (приложение 4)

6.3. Информация о результатах проведения рейда родительского патруля оформляется справкой руководителем рейда в течение первого рабочего дня, следующего за днём рейда и направляется руководителю образовательного учреждения. (Приложение 5)

УТВЕРЖДЕНО:
Заведующий МДОУ детский сад № 9
комбинированного вида
города Валуйки Белгородской области
_____ / Е.М. Кунцева

**График
проведения рейдов родительского патруля
МДОУ детский сад № 9 комбинированного вида
города Валуйки Белгородской области
на 2020-2021 уч.г.**

№ п/п	Дата	Маршрут	Состав родительского патруля
1	Апрель	Территория, прилегающая к ДОУ	Кунцева Елена Михайловна – заведующий МДОУ Лемзяков Павел Иванович -родитель Пивнева Наталья Владимировна - родитель
2	Май	Нерегулируемый пешеходный переход на пересечении улиц Курячего и Пархоменко	Кунцева Елена Михайловна – заведующий МДОУ Лемзяков Павел Иванович -родитель Пивнева Наталья Владимировна - родитель
3	Июнь	Подъездные пути к ДОУ	Кунцева Елена Михайловна – заведующий МДОУ Лемзяков Павел Иванович -родитель Пивнева Наталья Владимировна - родитель
4	Июль	Территория, прилегающая к ДОУ Акция «Детское кресло – спасённая жизнь»	Кунцева Елена Михайловна – заведующий МДОУ Лемзяков Павел Иванович -родитель Пивнева Наталья Владимировна - родитель
5	Август	Нерегулируемый пешеходный переход на улице Котовского	Кунцева Елена Михайловна – заведующий МДОУ Лемзяков Павел Иванович -родитель Пивнева Наталья Владимировна - родитель
6	Сентябрь	Территория, прилегающая к МДОУ Акция «Засвети себя»	Кунцева Елена Михайловна – заведующий МДОУ Лемзяков Павел Иванович -родитель Пивнева Наталья Владимировна - родитель
7	Октябрь	Нерегулируемый пешеходный переход на пересечении улиц Курячего и Пархоменко	Кунцева Елена Михайловна – заведующий МДОУ Лемзяков Павел Иванович -родитель Пивнева Наталья Владимировна - родитель
8	Ноябрь	Подъездные пути к ДОУ	Кунцева Елена Михайловна – заведующий МДОУ Лемзяков Павел Иванович -родитель Пивнева Наталья Владимировна - родитель

УТВЕРЖДЕНО:
Заведующий МДОУ детский сад № 9
комбинированного вида
города Валуйки Белгородской области
_____ / Е.М. Кунцева

СОСТАВ РОДИТЕЛЬСКОГО ПАТРУЛЯ
МДОУ детский сад № 9 комбинированного вида
города Валуйки Белгородской области
на 2020-2021 уч.г.

№ п/п	Фамилия Имя Отчество	Должность
1	Кунцева Елена Михайловна	заведующий МДОУ
2	Телущенко Наталья Леонидовна	воспитатель
3	Покусаева Наталья Олеговна	родитель, председатель родительского совета
4	Пивнева Наталья Владимировна	родитель
5	Лемзяков Павел Иванович	родитель

УТВЕРЖДЕНО:
Заведующий МДОУ детский сад № 9
комбинированного вида
города Валуйки Белгородской области
_____ / Е.М. Кунцева

**Памятка родителям при составлении безопасного маршрута дошкольника.
«Дом – детский сад - дом»**

Дорогие родители!

Помогите вашему ребенку сохранить жизнь и здоровье на дороге.

Эту трудную задачу облегчит создание вами семейных учебных пособий. Вместе с детьми составьте схему маршрута «Дом – детский сад - дом» с детальным описанием особенностей каждого перехода через дорогу и мест, требующих повышенного внимания. Могут быть полезными схемы других постоянных маршрутов вашей семьи («Дом - музыкальная школа», «Дом - дом бабушки» и т.д.), а также планы окрестностей дома и детского сада с их описанием.

Текст к плакату:

Переход

Если у тротуара стоят машины, не выходи из-за них, отойди подальше, чтобы был обзор.

Пропусти едущую машину, подожди: не скрыта ли за проехавшей встречная.

Осторожно: обзору улицы мешают деревья.

Местный проезд

При движении по проезду не болтать с приятелем, не бежать. Здесь тротуар и дорога вместе.

«Пустынная» улица

Даже если не видно машин, приостановись, осмотри и переходи шагом.

Улица с интенсивным движением

Такую улицу безопаснее переходить только по обозначенным пешеходным переходам.

ДОМ и прилегающая территория

Особенности улиц, стоящие машины, места ограниченного обзора (домами, деревьями), остановки автобуса, игровые площадки рядом с дорогой.

Остановка автобуса.

Внимание! Стоящий автобус может ограничивать обзор!

Остановись для наблюдения, как при переходе проезжей части: убедись, что из двора не выезжает машина.

Регулируемый перекресток.

Всегда дождись зеленого сигнала светофора!

Перед тем как переходить дорогу, убедись, что на твоём пути нет машин,

поворачивающих под зеленую стрелку светофора.

Остановка автобуса.

Еще одна «помеха обзору»

Детский сад и прилегающая территория.

Особенности улиц, все места с ограниченным обзором, основные помехи обзору, основные маршруты перехода улиц детьми, идущими в школу и из нее.

Образцы характеристик особенностей улиц:

- Узкая улица с интенсивным движением (на узких улицах пешеход менее осторожен, чаще невнимателен, так как для перехода улицы требуются считанные секунды).
- Узкая улица с неинтенсивным движением (на таких улицах зачастую пешеход выходит на проезжую часть, даже не осмотрев ее).
- Широкая улица с интенсивным движением (переход таких улиц опасен тем, что за время перехода обстановка на дороге может внезапно измениться, а пешеход не может так быстро покинуть дорогу, как на узких улицах).
- Большое число стоящих автомобилей (помехи обзору).
- Обзору проезжей части улицы мешают кусты, деревья.
- Дома, расположенные близко к проезжей части улицы - ограничивают обзор пешеходов, детей.
- Машины могут появиться неожиданно из-за поворота.
- Движение машин с высокими скоростями.
- Уклон, поворот (возможность выезда машин на встречную полосу, на обочину, на тротуар при скользкой проезжей части).

Рекомендуем:

1. Вместе с ребенком пройти по рекомендуемому маршруту, обсудив места, требующие повышенного внимания. Обязательно обозначить, по какому маршруту идти нельзя.
2. Дома вместе с ребенком составить схему рекомендуемого маршрута и описание к ней.
3. Пройти маршрут вместе с ребенком повторно, попросив его объяснить взрослому, как правильно поступать в том, или ином случае.
4. Регулярно тренировать внимание ребенка, превращая его знания в навыки поведения.

УТВЕРЖДЕНО:
Заведующий МДОУ детский сад № 9
комбинированного вида
города Валуйки Белгородской области
_____ / Е.М. Кунцева

Памятка дошкольнику

БЕЗОПАСНОСТЬ НА ДОРОГЕ

Ежегодно в России жертвами дорожно-транспортных происшествий становятся дети. Каждый день вы выходите на улицу и становитесь участниками дорожного движения. Очень часто ребята нарушают правила дорожного движения или вовсе их не знают. Давайте сейчас, прочитав эту памятку, запомним основные правила и не будем их нарушать.

ОСНОВНЫЕ ПРАВИЛА БЕЗОПАСНОГО ПОВЕДЕНИЯ

НА ДОРОГЕ

(ПДД РФ, 4. Обязанности пешеходов)

4.1. Пешеходы должны двигаться по тротуарам, пешеходным дорожкам, велопешеходным дорожкам, а при их отсутствии - по обочинам. Пешеходы, перевозящие или переносящие громоздкие предметы, а также лица, передвигающиеся в инвалидных колясках, могут двигаться по краю проезжей части, если их движение по тротуарам или обочинам создает помехи для других пешеходов.

(в ред. Постановлений Правительства РФ от 22.03.2014 N 221, от 24.11.2018 N 1414)

При отсутствии тротуаров, пешеходных дорожек, велопешеходных дорожек или обочин, а также в случае невозможности двигаться по ним пешеходы могут двигаться по велосипедной дорожке или идти в один ряд по краю проезжей части (на дорогах с разделительной полосой - по внешнему краю проезжей части).

(в ред. Постановления Правительства РФ от 22.03.2014 N 221)

При движении по краю проезжей части пешеходы должны идти навстречу движению транспортных средств. Лица, передвигающиеся в инвалидных колясках, ведущие мотоцикл, мопед, велосипед, в этих случаях должны следовать по ходу движения транспортных средств.

(в ред. Постановлений Правительства РФ от 14.12.2005 N 767, от 24.11.2018 N 1414)

При переходе дороги и движении по обочинам или краю проезжей части в темное время суток или в условиях недостаточной видимости пешеходам рекомендуется, а вне населенных пунктов пешеходы обязаны иметь при себе предметы со световозвращающими элементами и обеспечивать видимость этих предметов водителями транспортных средств.

(абзац введен Постановлением Правительства РФ от 14.12.2005 N 767, в ред. Постановления Правительства РФ от 14.11.2014 N 1197)

4.2. Движение организованных пеших колонн по проезжей части разрешается только по направлению движения транспортных средств по правой стороне не более чем по четыре человека в ряд. Спереди и сзади колонны с левой стороны должны находиться сопровождающие с красными флажками, а в темное время суток и в условиях недостаточной видимости - с включенными фонарями: спереди - белого цвета, сзади - красного.

Группы детей разрешается водить только по тротуарам и пешеходным дорожкам, а при их отсутствии - и по обочинам, но лишь в светлое время суток и только в сопровождении взрослых.

4.3. Пешеходы должны переходить дорогу по пешеходным переходам, в том числе по подземным и надземным, а при их отсутствии - на перекрестках по линии тротуаров или обочин.

(в ред. Постановления Правительства РФ от 14.11.2014 N 1197)

На регулируемом перекрестке допускается переходить проезжую часть между противоположными углами перекрестка (по диагонали) только при наличии разметки 1.14.1 или 1.14.2, обозначающей такой пешеходный переход.

(абзац введен Постановлением Правительства РФ от 02.04.2015 N 315)

При отсутствии в зоне видимости перехода или перекрестка разрешается переходить дорогу под прямым углом к краю проезжей части на участках без разделительной полосы и ограждений там, где она хорошо просматривается в обе стороны.

Требования настоящего пункта не распространяются на велосипедные зоны.

(абзац введен Постановлением Правительства РФ от 04.12.2018 N 1478)

4.4. В местах, где движение регулируется, пешеходы должны руководствоваться сигналами регулировщика или пешеходного светофора, а при его отсутствии - транспортного светофора.

4.5. На нерегулируемых пешеходных переходах пешеходы могут выходить на проезжую часть (трамвайные пути) после того, как оценят расстояние до приближающихся транспортных средств, их скорость и убедятся, что переход будет для них безопасен. При переходе дороги вне пешеходного перехода пешеходы, кроме того, не должны создавать помех для движения транспортных средств и выходить из-за стоящего транспортного средства или иного препятствия, ограничивающего обзорность, не убедившись в отсутствии приближающихся транспортных средств.

(в ред. Постановления Правительства РФ от 14.11.2014 N 1197)

4.6. Выйдя на проезжую часть (трамвайные пути), пешеходы не должны задерживаться или останавливаться, если это не связано с обеспечением безопасности движения. Пешеходы, не успевшие закончить переход, должны остановиться на островке безопасности или на линии, разделяющей транспортные потоки противоположных направлений. Продолжать переход можно лишь убедившись в безопасности дальнейшего движения и с учетом сигнала светофора (регулирущика).

(в ред. Постановлений Правительства РФ от 14.11.2014 N 1197, от 02.04.2015 N 315)

4.7. При приближении транспортных средств с включенным проблесковым маячком синего цвета (синего и красного цветов) и специальным звуковым сигналом пешеходы обязаны воздержаться от перехода дороги, а пешеходы, находящиеся на проезжей части (трамвайных путях), должны незамедлительно освободить проезжую часть (трамвайные пути).

(п. 4.7 в ред. Постановления Правительства РФ от 14.11.2014 N 1197)

4.8. Ожидать маршрутное транспортное средство и такси разрешается только на приподнятых над проезжей частью посадочных площадках, а при их отсутствии - на тротуаре или обочине. В местах остановок маршрутных транспортных средств, не оборудованных приподнятыми посадочными площадками, разрешается выходить на проезжую часть для посадки в транспортное средство лишь после его остановки. После высадки необходимо, не задерживаясь, освободить проезжую часть.

(в ред. Постановления Правительства РФ от 25.09.2003 N 595)

При движении через проезжую часть к месту остановки маршрутного транспортного средства или от него пешеходы должны руководствоваться требованиями пунктов 4.4 - 4.7 Правил.

(в ред. Постановления Правительства РФ от 25.09.2003 N 595)

Памятка

для родителей по обучению детей правилам дорожного движения

Не спешите, переходите дорогу размеренным шагом. Выходя на проезжую часть дороги, прекратите разговаривать - ребенок должен привыкнуть, что при переходе дороги нужно сосредоточиться.

Не переходите дорогу на красный или желтый сигнал светофора, как бы вы при этом не торопились. Переходите дорогу только в местах, обозначенных дорожным знаком “Пешеходный переход”. Из автобуса, троллейбуса, трамвая, такси выходите первыми. В противном случае ребенок может упасть или побежать на проезжую часть.

Привлекайте ребенка к участию в ваших наблюдениях за обстановкой на дороге, показывайте ему те машины, которые готовятся поворачивать, едут с большой скоростью и т.д.

Не выходите с ребенком из-за кустов или машины, не осмотрев предварительно дорогу, – это типичная ошибка и нельзя допускать, чтобы дети ее повторяли.

Не разрешайте детям играть вблизи дороги и на проезжей части.

Памятка для родителей по правилам дорожного движения

Необходимо учить детей не только соблюдать Правила движения, но и с самого раннего возраста учить их наблюдать и ориентироваться. Нужно учитывать, что основной способ формирования навыков поведения – наблюдение, подражание взрослым, прежде всего родителям. Многие родители, не понимая этого, личным примером обучают детей неправильному поведению.

Перевозка детей в возрасте младше 7 лет в легковом автомобиле и кабине грузового автомобиля, конструкцией которых предусмотрены ремни безопасности либо ремни безопасности и детская удерживающая система ISOFIX, должна осуществляться с использованием детских удерживающих систем (устройств), соответствующих весу и росту ребенка. (п.22.9, гл. 24 ПДД РФ)

Велосипедист сопровождает велосипедиста в возрасте до 14 лет либо перевозит ребенка в возрасте до 7 лет на дополнительном сиденье, в велоколяске или в прицепе, предназначенном для эксплуатации с велосипедом. (п. 24.2. гл. 24 ПДД РФ)

Движение велосипедистов в возрасте младше 7 лет должно осуществляться только по тротуарам, пешеходным и велопешеходным дорожкам (на стороне для движения пешеходов), а также в пределах пешеходных зон. (24.4. гл. 24 ПДД РФ)

Находясь с ребенком на проезжей части, не спешите, переходите дорогу размеренным шагом. Иначе вы научите спешить там, где надо наблюдать и обеспечить безопасность.

Не посылайте ребенка переходить или перебегать дорогу впереди вас – этим вы обучаете его идти через дорогу, не глядя по сторонам. Маленького ребенка надо крепко держать за руку, быть готовым удержать при попытке вырваться – это типичная причина несчастных случаев.

Учите ребенка смотреть. У ребенка должен быть выработан твердый навык: прежде чем сделать первый шаг с тротуара, он поворачивает голову и осматривает дорогу во всех направлениях. Это должно быть доведено до автоматизма.

Учите ребенка замечать машину. Иногда ребенок не замечает машину или мотоцикл издалека. Научите его всматриваться вдаль.

Учите ребенка оценивать скорость и направление будущего движения машины. Научите ребенка определять, какая едет прямо, а какая готовится к повороту.

Твердо усвойте сами и научите ребенка, что входить в любой вид транспорта и выходить из него можно только тогда, когда он стоит.

Объясните ребенку, почему нельзя прыгать на ходу.

Памятка родителям по перевозке детей в возрасте до 11 лет.

Если вы планируете перевозить своих детей в машине, важно соблюдать требования и правила перевозки детей в автомобиле, прописанные в ПДД.

Согласно требованиям, несовершеннолетние пассажиры могут ехать только в салоне легкового либо в кабине грузового автомобиля (перевозка детей в кузове грузового автомобиля в прицепе запрещена). Также запрещена перевозка детей на заднем сидении мотоцикла. Нельзя перевозить детей на руках, поскольку в ситуациях, возникающих при столкновении, даже при небольшой скорости машины, вес маленького пассажира увеличивается в несколько раз, и удержать его на руках крайне сложно. Максимальную безопасность ребенка во время движения обеспечивает только автокресло. Поэтому не нарушайте правила, какими бы благими не казались ваши намерения. Отметим, что количество перевозимых детей больше восьми человек допускают только в автобусе. Его водитель должен иметь специальное разрешение, выданное соответствующими инстанциями на выполнение перевозок такого типа.

Перевозка грудных детей до 1 года

В первые месяцы жизни малыша рекомендовано использовать автолюльку. Это специальное устройство, созданное для младенцев, есть разные категории – до 10 кг, до 15, до 20. Ребенок располагается в ней полностью в горизонтальном положении. Устанавливается такое удерживающее устройство перпендикулярно ходу движения на заднем сиденье, занимая при этом два места. Ребенок пристегивается специальными внутренними ремнями. Перевозить ребенка можно и на переднем сидении – главное, спиной к движению.

Почему рекомендовано использовать именно автолюльку? Дело в том, что костно-мышечная ткань младенца еще не развита, отчего скелет достаточно гибкий и уязвимый. При этом вес головы составляет примерно 30 % от массы туловища, и недоразвитые мышцы шеи еще не способны удержать голову при резких кивках. А в положении лежа практически отсутствует нагрузка на шею и позвоночник, что делает поездку безопасной для ребенка. Даже при резком торможении ему ничего не угрожает.

Перевозка детей до 7 лет

Ребенок до 7 лет включительно должен перевозиться в легковом автомобиле и кабине грузового автомобиля. Их конструкциями должны быть предусмотрены ремни безопасности, либо ремни безопасности и детская удерживающая система ISOFIX.

Говоря простыми словами, ребенок до 7 лет должен обязательно находиться в автокресле, либо в специальном удерживающем устройстве и пристегнутым ремнем безопасности.

Перевозка детей от 7 до 12 лет

Третий пункт – перевозка детей от 7 до 11 лет. Дети также должны перевозиться в легковом автомобиле и кабине грузового автомобиля, конструкцией которых предусмотрены ремни безопасности либо ремни безопасности и детская удерживающая система ISOFIX.

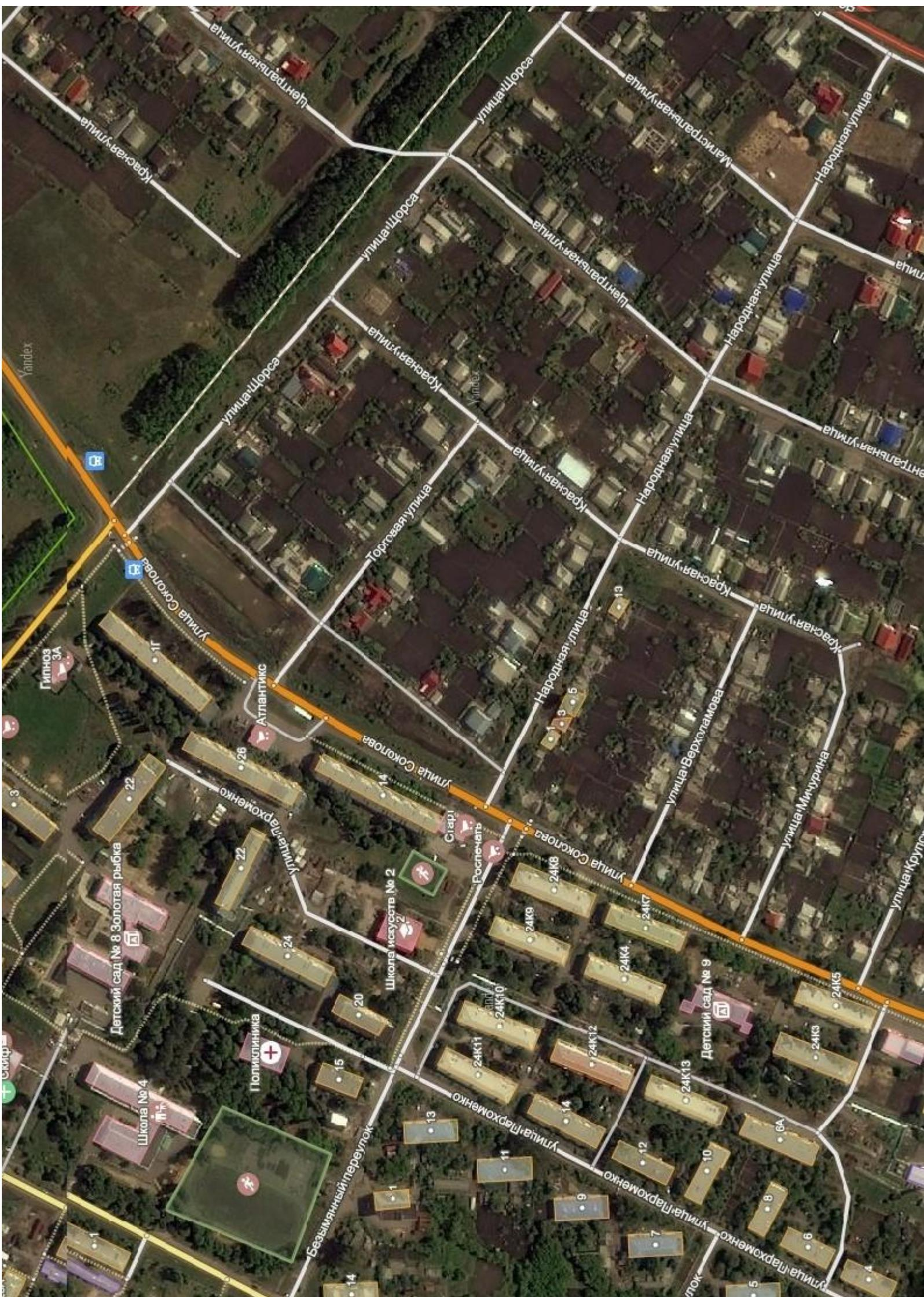
Детей от 7 до 11 лет можно перевозить и на переднем сиденье легкового автомобиля, но только с использованием детских удерживающих систем (устройств), соответствующих весу и росту ребенка. Иначе — штраф.

Помните, что, если вы везете ребенка на переднем сиденье в автокресле, то необходимо отключить подушку безопасности, которая при ДТП может травмировать маленького пассажира.

Перевозка детей после 12 лет

С 12 лет можно уже позабыть о детском кресле, но только если ваш ребенок выше полутора метров. Если ниже, то рекомендуется использовать удерживающие приспособления и по достижении им возраста 12 лет.

Теперь ребенок может ездить на переднем сидении без удерживающих устройств, пристегнувшись лишь ремнями безопасности для взрослых.



План схема району расположения образовательного учреждения, пути движения транспортных средств и детей

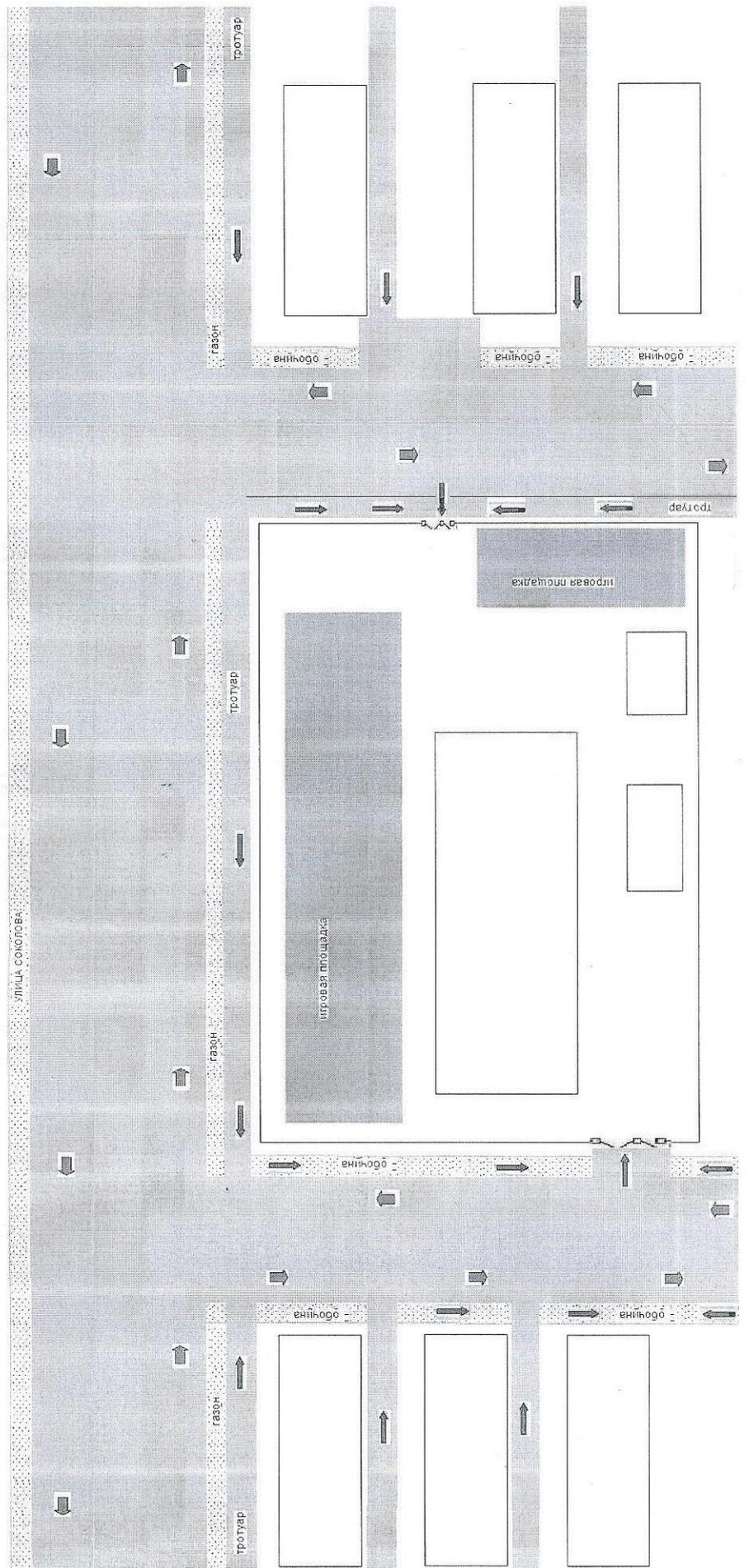
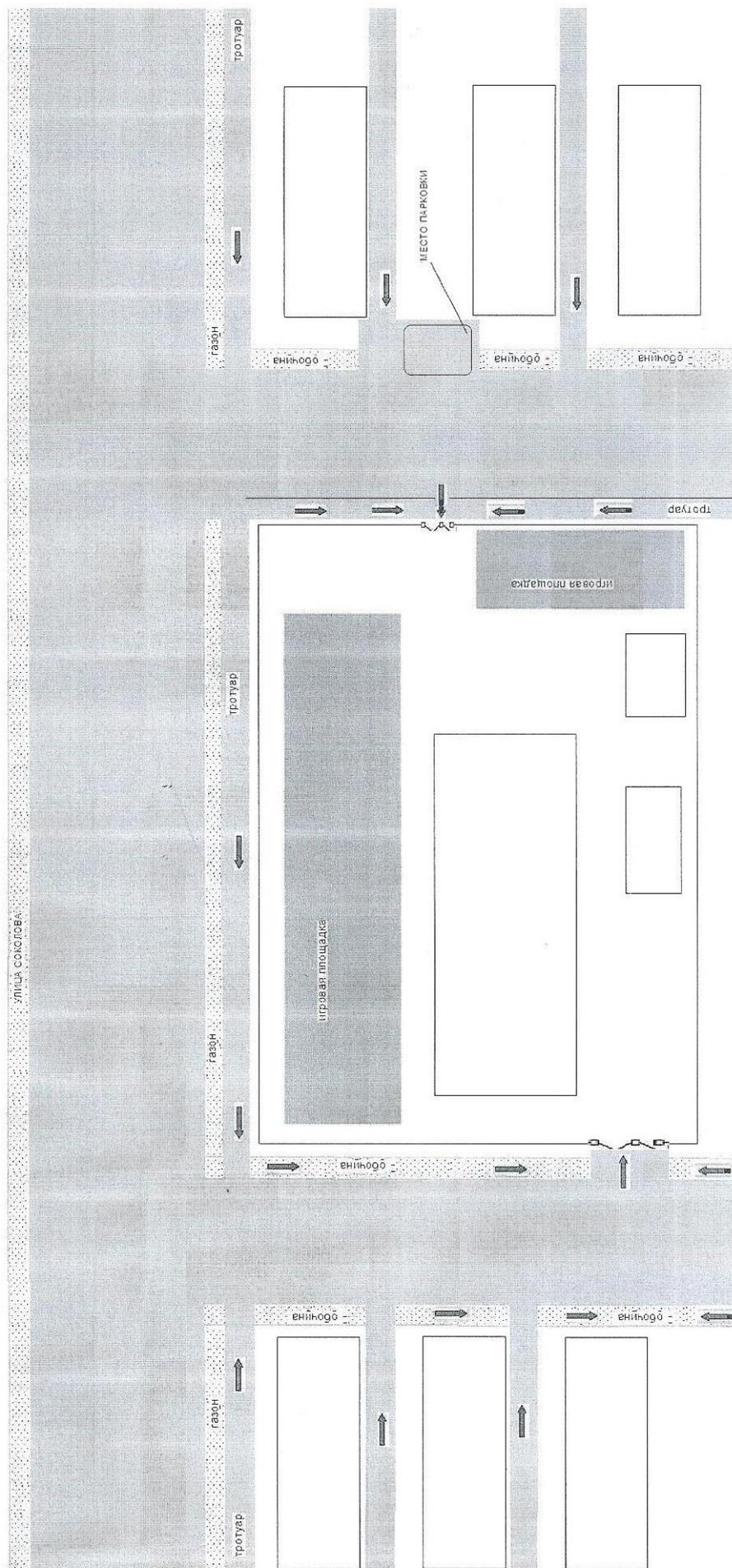
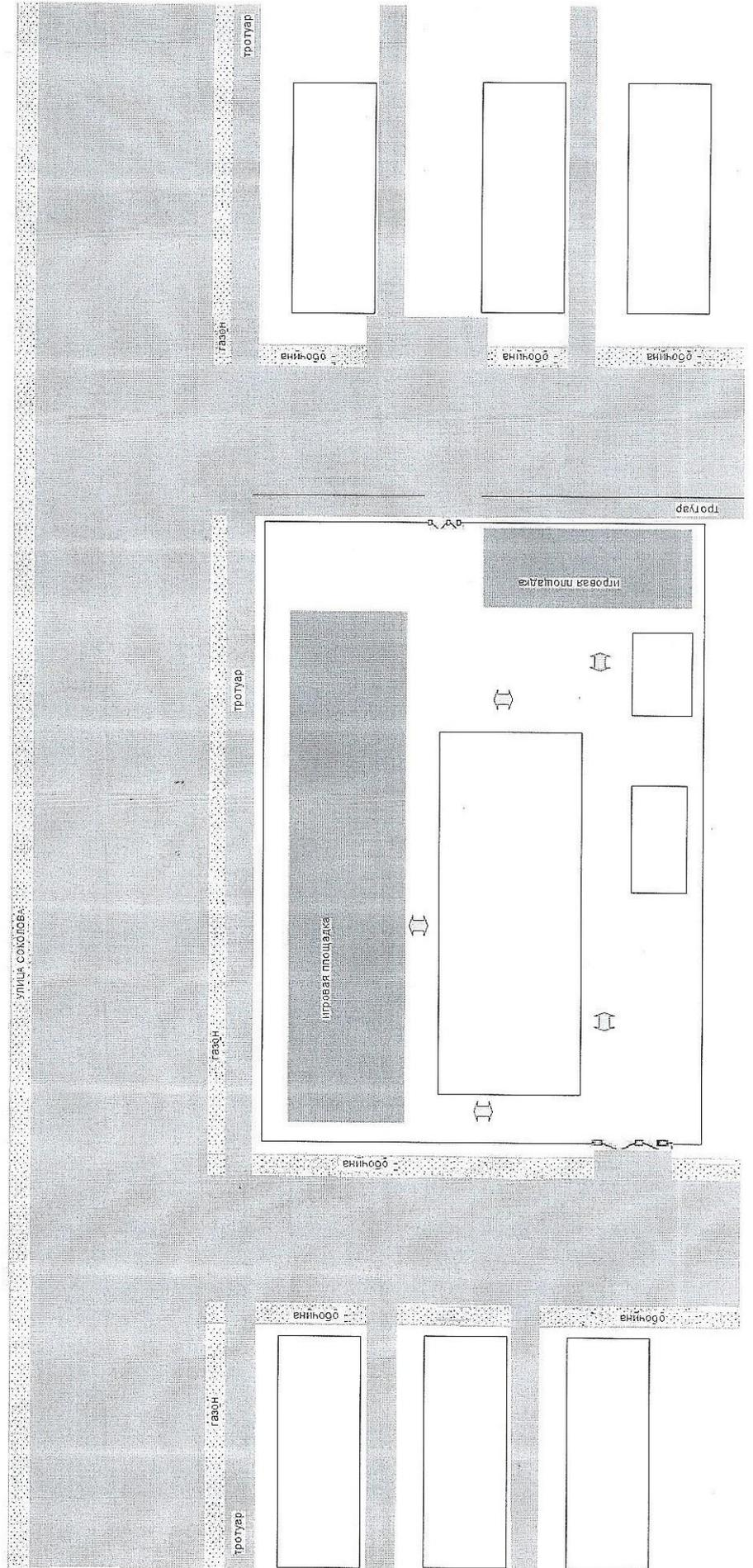


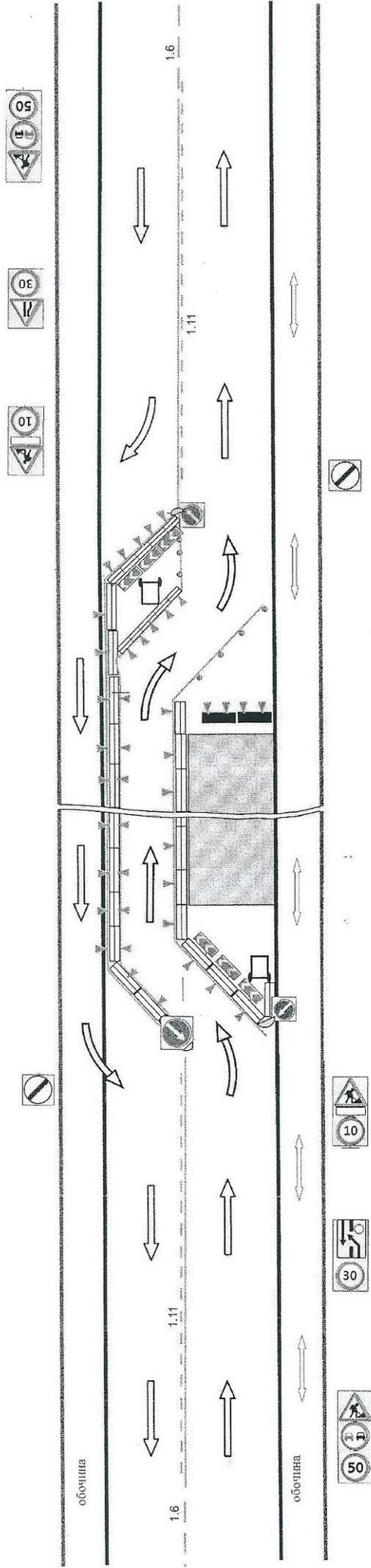
СХЕМА ОРГАНИЗАЦИИ ДОРОЖНОГО ДВИЖЕНИЯ В НЕПОСРЕДСТВЕННОЙ БЛИЗОСТИ ОТ ОБРАЗОВАТЕЛЬНОГО УЧРЕЖДЕНИЯ С РАЗМЕЩЕНИЕМ СООТВЕТСТВУЮЩИХ СРЕДСТВ, МАРШРУТЫ ДВИЖЕНИЯ ДЕТЕЙ И РАСПОЛОЖЕНИЕ ПАРКОВОЧНЫХ МЕСТ



МАРШРУТ ДВИЖЕНИЯ ОРГАНИЗОВАННЫХ
ГРУПП ДЕТЕЙ ОТ ДОУ К ИГРОВОЙ
ПЛОЩАДКЕ



План схема движения транспортных средств и детей при проведении дорожно-строительных работ



Условные обозначения

- ↑ Движение транспортных средств
- ⇄ Движение пешеходов